



Śledzenie pochodzenia produktów
- rolnik



Rejestracja

Aby skorzystać z usługi śledzenie pochodzenia produktów należy zarejestrować się w aplikacji Wirtualne Gospodarstwo. Wystarczy kliknąć przycisk rejestracja i wypełnić formularz.

Zaloguj się do swojego konta

Login.gov.pl

lub


E-mail

Hasło

Logowanie

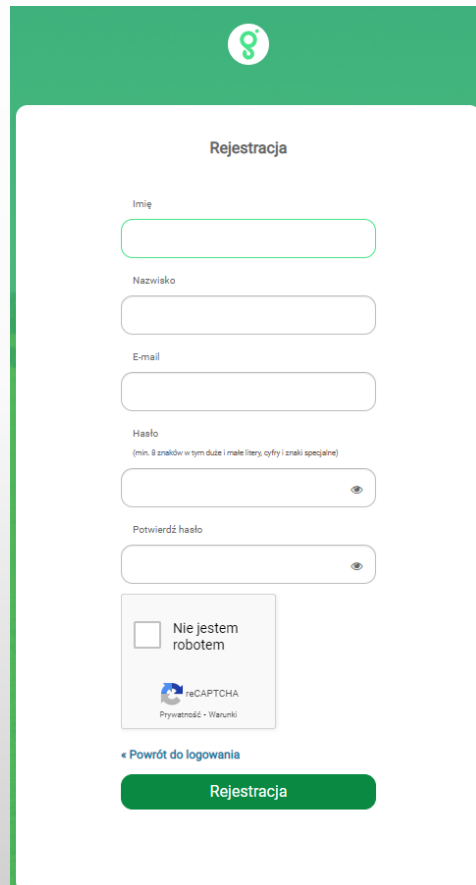
[Nie pamiętasz hasła?](#)

Nie masz konta? [Rejestracja](#)

Polityka Prywatności Regulamin usługi Wspierane przez 

Rejestracja

Podczas rejestracji należy wypełnić takie pola jak:
imię, nazwisko, email i hasło.



The screenshot shows a registration form titled "Rejestracja" with a green header bar containing a logo. The form fields are as follows:

- Imię**: A text input field.
- Nazwisko**: A text input field.
- E-mail**: A text input field.
- Hasło**: A text input field with a password strength indicator below it: "(min. 8 znaków w tym duże i małe litery, cyfry i znaki specjalne)".
- Potwierdź hasło**: A text input field with a password strength indicator.
- Robot check**: A checkbox labeled "Nie jestem robotem".
- reCAPTCHA**: A reCAPTCHA widget.
- Footer**: A link "Prywatność • Warunki" and a button "Powrót do logowania".
- Submit Button**: A green button labeled "Rejestracja".

Rejestracja

Kolejnym krokiem jest akceptacja regulaminu i polityki prywatności.

Regulamin Usługi oraz Polityka Prywatności

Regulamin Usługi

<https://www.edwin.gov.pl/regulamin-aplikacji>

☐ Oświadczam, że zapoznałem się z Regulaminem Usługi i akceptuję jego postanowienia.

Polityka Prywatności

<https://www.edwin.gov.pl/polityka-prywatnosci-aplikacji>

☐ Wyrażam zgodę na przetwarzanie moich danych osobowych w celu dostępu do platformy eDWIN, w tym aplikacji o nazwie Wirtualne Gospodarstwo; usprawnienia platformy; uwierzytelnienia, rejestracji i utrzymania profilu użytkownika; monitorowania korzystania z platformy w celach bezpieczeństwa; śledzenia korzystania z platformy oraz przestrzegania praw i obowiązków prawnych przez Instytut Chemii Bioorganicznej PAN, Poznańskie Centrum Superkomputerowo-Sieciowe oraz Wielkopolski Ośrodek Doradztwa Rolniczego w Poznaniu pełniących funkcję administratora danych. Użytkownik ma prawo w każdej chwili cofnąć swoją zgodę, co nie będzie miało wpływu na legalność przetwarzania danych przed jej cofnięciem.

Akceptuj

Rejestracja

Następnie należy zweryfikować adres e-mail. Aby to zrobić trzeba zalogować się do swojej poczty i kliknąć w link, który przyszedł w wiadomości.

Weryfikacja e-maila

Aby aktywować konto musimy zweryfikować, że podany adres e-mail należy do Ciebie.

Wiadomość z linkiem pozwalającym dokonać weryfikacji została przed chwilą wysłana na podany przez Ciebie adres e-mail.

Sprawdź swoją skrzynkę pocztową. Jeżeli nie widzisz wiadomości od nas, sprawdź folder SPAM, nie mamy kontroli nad tym, czy Twój dostawca e-mail nie umieści jej właśnie tam. [Kliknij tutaj](#) jeżeli po upływie 3 minut nadal nie możesz znaleźć wiadomości od nas, wyślemy ją ponownie.

Czy zweryfikowałeś adres e-mail?

[Przejdź dalej](#)

Rejestracja

Na podany adres e-mail została wysłana wiadomość o poniższej treści.

eDWIN SSO <no-reply@login.edwin.pcss.pl>
do mnie ▾

09:41 (0 minut temu)



Witaj WG,

ktos utworzył konto w systemie eDWIN SSO podając adres e-mail, na który wysyłamy tę wiadomość. Jeśli to Ty, kliknij [ten link](#) aby zweryfikować swój adres e-mail

Link ten wygaśnie w ciągu 15 minut

Jeśli nie utworzyłeś tego konta, po prostu zignoruj tę wiadomość.

Pozdrawiamy,
Zespół eDWIN

Ta wiadomość została wysłana na adres wgzachodniopomorskie@gmail.com, otrzymujesz ją ponieważ wyraziłeś zgodę na używanie platformy eDWIN. Informacje dotyczące danych na Twój temat, które gromadzimy i przetwarzamy oraz zgodności tego procesu z RODO zawarte są w [polityce prywatności](#). Informacje zawarte w tym e-mailu oraz jego załącznikach mogą być poufne i przeznaczone tylko i wyłącznie dla bezpośredniego adresata wiadomości. Jeżeli otrzymałeś tę wiadomość przez pomyłkę, usuń ją natychmiast z Twojej skrzynki e-mail włączysz w to kopię w koszu. Niniejsza wiadomość została wygenerowana automatycznie, prosimy nie odpowiadać na nią. Jeżeli chcesz się z nami skontaktować, użyj adresu kontakt@edwin.pcss.pl.



Fundusze
Europejskie
Polska Cyfrowa



Rzeczpospolita
Polska



Unia Europejska
Europejski Fundusz
Rozwoju Regionalnego



Rejestracja

Wskaż swój region

* Województwo

zachodniopomorskie

* Powiat

drawski

* Gmina

Drawsko Pomorskie

* Pole obowiązkowe

Akceptuj



< wstecz

Dodaj swój adres

Dodanie adresu umożliwi przydzielenie Ci oddziału ODR

* Miejscowość

Drawsko Pomorskie

Ulica

Ulica

Nr domu/mieszk.

Nr domu/mi

Kod pocztowy

Kod poczt

Poczt

Poczt

* Pole obowiązkowe

Akceptuj



Rejestracja

< wstecz

Ośrodek doradztwa rolniczego

Powiat

POWIATOWY ZESPÓŁ DORADZTWA ... ▼

Adres: ul. Do uzupełnienia 1, 70-001 Do uzupełnienia
Telefon: 111111111
E-mail: tzd.drawsko@poczta.internetdsl.pl

Akceptuj

...

< wstecz

Doradca

Wybierz doradcę, który zostanie przypisany do Twojego konta.

<input checked="" type="radio"/>	Marzena Adamczyk (Starszy Doradca) E-mail: m.adamczyk@zodr.pl Telefon: 94 363 22 64	Dni pracy: Brak
<input type="radio"/>	Karolina Metynowska-Dobosz (Starszy Doradca) E-mail: k.metynowska@zodr.pl Telefon:	Dni pracy: Brak
<input type="radio"/>	Agnieszka Przeorska (P.O. Kierownika Pzdr) E-mail: a.przeorska@zodr.pl Telefon:	Dni pracy: Brak
<input type="radio"/>	Mirosław Skotnicki (Główny Doradca)	Dni pracy: Brak

Akceptuj

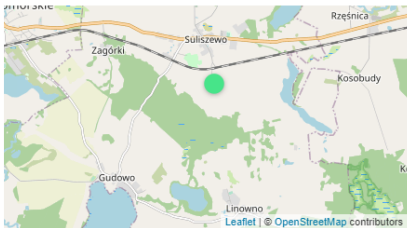
...

Rejestracja

< wstecz

Stacja meteorologiczna

Stacja meteorologiczna dobrana do Twojej lokalizacji:



Stacja meteo Suliszewo
Adres: Brak danych

Akceptuj

Wybierz inną stację meteo

... ..

Regulamin

I. Postanowienia ogólne.

1. Niniejszy regulamin aplikacji internetowej (zwany dalej Regulaminem) określa zasady korzystania z Wirtualnego Gospodarstwa (zwanego dalej WG lub Aplikacją internetową) i jest przeznaczony dla użytkowników, korzystających z dowolnych przeglądarek internetowych.
2. Regulamin, o którym mowa w punkcie powyżej, jest regulaminem w rozumieniu art. 8 ustawy z dnia 18 lipca 2002 r. o świadczeniu usług drogą elektroniczną (t.j. Dz. U. z 2020 r., poz. 344).
3. Operatorami Aplikacji internetowej są Instytut Chemii Bioorganicznej PAN, Poznańskie Centrum Superkomputerowo-Sieciowe z siedzibą przy ul. Z. Noskowskiego 12/14, 61-704 Poznań oraz Wielkopolski Ośrodek Doradztwa Rolniczego w Poznaniu, ul. Sieradzka 29, 60-163 Poznań.
4. Usługodawcami świadczonych za pośrednictwem

Akceptuję regulamin

Wirtualne Gospodarstwo - dodawanie karty pola

Aby móc skorzystać z usługi śledzenia pochodzenia produktów należy zdefiniować działki i uprawy.

The screenshot displays the eDWIN application interface. On the left, a map shows a rural landscape with a blue-shaded polygon representing a selected field. Above the map is a search bar with the placeholder text "Wpisz adres lub numer TERYT". Below the search bar are two buttons: "Dodaj pole" and "Importuj z pliku GML". On the right side of the map, a panel titled "Informacje o uprawie" (Crop Information) is open. It contains the following fields:

- Nazwa: "działka 1" (with a green checkmark icon)
- Nazwa własna: "rzepak ozimy" (with a blue highlight)
- Uprawa: "rzepak ozimy" (with a dropdown arrow)
- Odmianna: "mar" (with a dropdown arrow)
- Powierzchnia uprawna: "10,54" (with a unit selector set to "Ha")
- Przedplon: "lubin wąskolistny" (with a dropdown arrow)
- Sezon: "2019/2020" (with a dropdown arrow)
- Miejscowość: "Sędziny"

At the bottom of the panel are two buttons: "Anuluj" (grey) and "Zapisz" (green).

Wirtualne Gospodarstwo - przejście do szczegółów karty pola

Następnie należy dodać wykonane zabiegi do uprawy.

Aktualne karty pól

☐ Pokaż tylko nieprzydzielone pola

Nazwa	Nazwa własna	Numer działki	Miejscowość	Powierzchnia	
<input type="checkbox"/> rzepak ozimy					^
<input type="checkbox"/> działka 1	rzepak ozimy	61	Sędziny	10.54	Edytuj



Fundusze
Europejskie
Polska Cyfrowa



Rzeczpospolita
Polska



Unia Europejska
Europejski Fundusz
Rozwoju Regionalnego



Wirtualne Gospodarstwo - dodawanie zabiegów

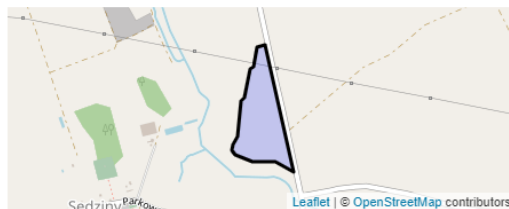
[< powrót do wszystkich kart pól](#)

Karta pola (Sezon 2019/2020)

[zobacz więcej >](#)

Nazwa	Numer działki
działka 1	61
Uprawa	Odmiana
rzepak ozimy	mar
Miejscowość	Powierzchnia
Sędziny	10.54 Ha

Lokalizacja pola



Rejestr ostatnich zabiegów

[zobacz więcej >](#)

Brak wpisów.

[+ Dodaj zabiegi](#)

Wirtualne Gospodarstwo - dodawanie zabiegów

Anuluj ✕

Uzupełnij poniższe dane:

Typ zabiegu

Wysiew ▾

Osoba wykonująca zabieg

Gospodarstwo Sielinko ▾

Zapisz

Wirtualne Gospodarstwo - dodawanie zabiegów

Wybrane pola

zmień wybrane pola >

rzepak ozimy (302402_2.0613.61_dziółka 1)

Lista nowych zabiegów

Anuluj

Zapisz

<input type="checkbox"/>	Data	Gatunek	Odmiana	Wielkość wysiewu	Powierzchnia zastosowania	Uwagi
<input type="checkbox"/>	12.10.2022	rzepak ozimy	mar	10 kg/ha	10,54	brak

Wirtualne Gospodarstwo - śledzenie pochodzenia produktów

Kiedy zabiegi są już dodane należy przejść w karcie pola do szczegółów – „zobacz więcej”


[< powrót do wszystkich kart pól](#)

Karta pola (Sezon 2022/2023)

[zobacz więcej >](#)

Nazwa	Numer działki
ARIMR 039841063-PLA-22-0002 (358)	AR_2.68
Uprawa	Odmiana
rzepak ozimy	
Miejscowość	Powierzchnia
RUSOCIN	0.19 Ha

Lokalizacja pola



Leaflet | © OpenStreetMap contributors

Rejestr ostatnich zabiegów

[zobacz więcej >](#)

Data	Nazwa zabiegu	Powierzchnia zastosowania	Uwagi
2022-10-05	Nawożenie mineralne	0.19	odżywianie dolistne
2022-10-05	Nawożenie mineralne	0.19	odżywianie dolistne
2022-10-05	Nawożenie mineralne	0.19	odżywianie dolistne

[+ Dodaj zabiegi](#)

Wirtualne Gospodarstwo - generowanie etykiety

W sekcji etykieta produktu należy zaznaczyć jakimi informacjami chcemy podzielić się z konsumentem. Rolnik ma do wyboru jedną z trzech opcji. Może udostępnić listę wykonanych zabiegów, informację o lokalizacji lub czy uprawa była ekologiczna.

Etykieta produktu

☒ Udostępnienie zabiegów

☒ Udostępnienie lokalizacji

☐ Uprawa ekologiczna

Edytuj

Wirtualne Gospodarstwo - generowanie etykiety

Wystarczy kliknąć przycisk

Drukuj etykietę produktu.

[< wstecz](#)

Szczegółowa karta pola

(Sezon 2022/2023)

[Edytuj główne dane na mapie >](#)

Drukuj etykietę produktu

Drukuj kartę pola

Zamknij kartę pola

Przyklejanie kodu QR na opakowanie produktu

Teraz konsument będzie mógł dowiedzieć się w jaki sposób powstał produkt, który zamierza kupić.

